


NOUVEAU TUTORIEL POUR L'ANNUAIRE ATH



MESSAGE IMPORTANT :

Cet outil est mis à votre disposition, en échange d'une contribution solidaire de 1 euros /mois
Soit la somme de 36 € pour 36 mois. Cet argent ne sert qu'à payer les frais du site, son hébergement,
, son entretien, ainsi que l'assistance à ceux qui rencontrent des difficultés, et ils sont trop nombreux!
Je compte donc sur vous pour gérer vos inscriptions et vos annonces de manière autonome,

AUTRE PRÉCISION :

A ce prix, vous vous doutez bien que nous n'aurons pas les moyens de faire de la pub payante.

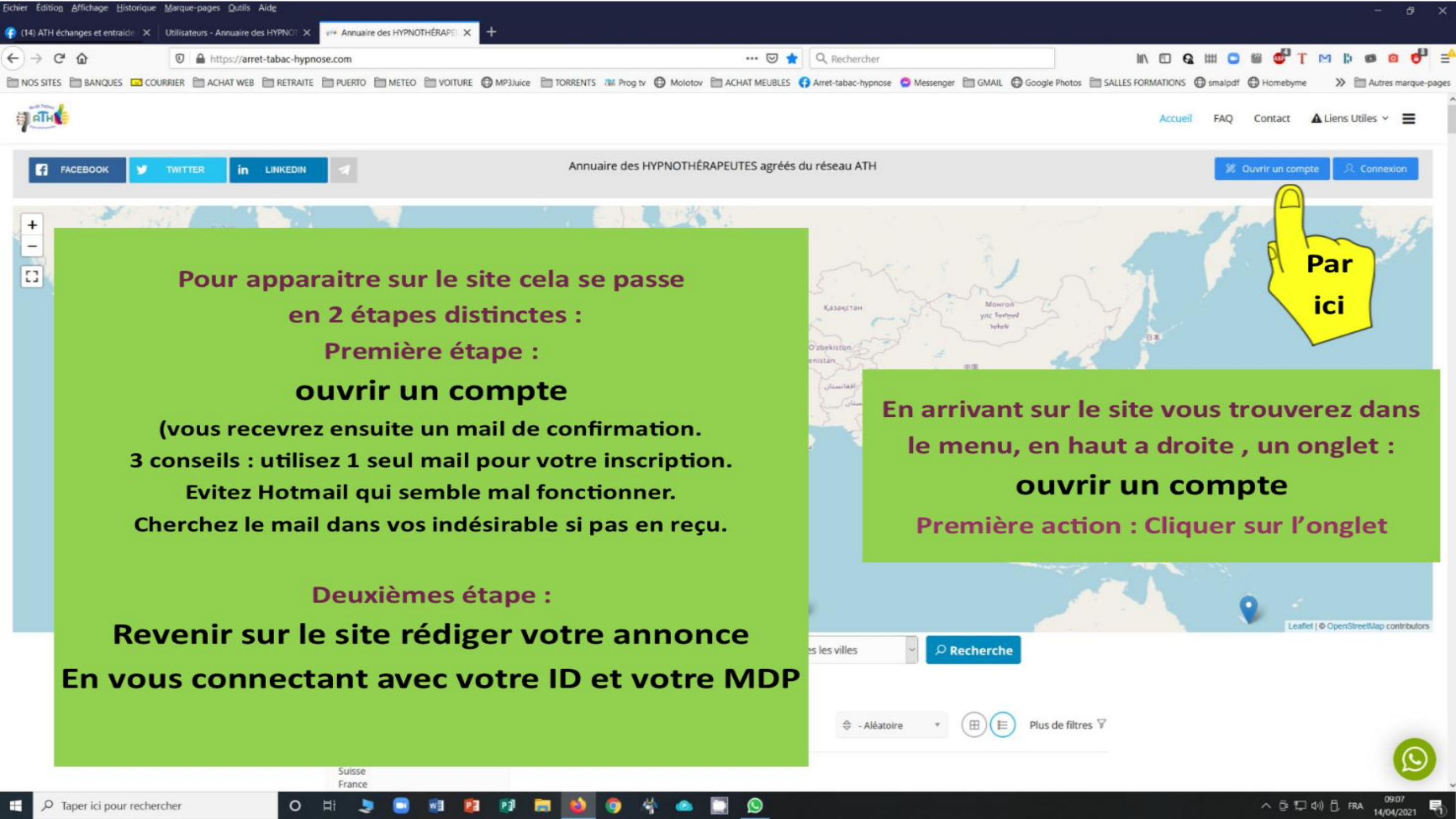
La seule solution que nous ayons pour promouvoir notre annuaire

Est de prendre le réflexe de partager par solidarité , un lien, vers cet annuaire, lorsque l'occasion se présente

(Nous avons mis des boutons, très facile à utiliser, de liens direct en haut à gauche du menu)

Je compte sur vous pour jouer ce jeu solidaire, comme vous le faite sur ce groupe d'entraide...

L'adresse du site est : www.arret-tabac-hypnose.com



**Pour apparaitre sur le site cela se passe
en 2 étapes distinctes :**

Première étape :

ouvrir un compte

(vous recevrez ensuite un mail de confirmation.

3 conseils : utilisez 1 seul mail pour votre inscription.

Evitez Hotmail qui semble mal fonctionner.

Cherchez le mail dans vos indésirable si pas en reçu.

Deuxièmes étape :

Revenir sur le site rédiger votre annonce

En vous connectant avec votre ID et votre MDP

**Par
ici**

**En arrivant sur le site vous trouverez dans
le menu, en haut a droite , un onglet :**

ouvrir un compte

Première action : Cliquer sur l'onglet

**Voici la page a remplir pour ouvrir
votre compte sur le site
Vous devez renseigner tout les champs**

**Choisissez un identifiant
(Il n'apparaîtra pas dans votre annonce)
Vous ne pouvez utiliser que des minuscules et
des majuscules, pas de caractères spéciaux ex:@**

**IMPORTANT: utiliser le même mail pour ouvrir
votre compte que celui que vous renseignerez
a la deuxième étape**

Details

* Champ requis

Date d'obtention du diplôme *

Identifiant *

Nom *

Prénom *

E-mail *

Mot de passe *

Captcha *

☐ Je ne suis pas un robot

**Nous vous demandons de renseigner :
La date de votre diplôme, ceci dans le but
de vérifier que vous êtes bien des ATH.
Vous trouverez cette date sur votre diplôme.
Utilisez le calendrier vert**

**Choisissez un mot de passe
Vous ne pouvez utiliser que des minuscules et des
majuscules, pas de caractères spéciaux ex:@**

**Gérer le CAPTCHA
Désolé, nous devons éviter les robots**

N'oubliez pas de valider

**Rendez vous ,ensuite, dans votre boîte mail, vous y trouverez un lien d'activation. Pour info : il se peut au début que nous validions en
grappe, si pas reçu de mail, revenez 1 h après et connectez vous directement, avec votre identifiant et votre MDP (notez les!)**

mail.google.com/mail/u/4/#inbox/FMfcgxwLtQTZtMCmvnKDgIPdwdmzQdNz

Applications YouTube Traduire Gmail Maps Google Agenda hypnosolutions.m... smartslider Accueil - Canva

Rechercher dans les messages

Nouveau message

Boîte de réception 140

En attente

Messages envoyés

Brouillons

Tous les messages

Spam 20

Corbeille

Catégories

ifath.mm@gmail.com

ninaetmike@gmail.com

Plus

Meet

Nouvelle réunion

Détails du compte utilisateur de COVER Larry à Annuaire des HYPNOTHÉRAPEUTE agréés du réseau ATH

Le réseau ATH <contact@pixmaton.fr>

À moi

Bonjour COVER Larry,

Merci de vous être inscrit sur Annuaire des HYPNOTHÉRAPEUTE agréés du réseau ATH. Votre compte a été créé et doit être activé avant que vous puissiez l'utiliser. Pour l'activer, cliquez sur le lien ci-dessous ou copiez et collez le dans votre navigateur :

<https://arret-tabac-hypnose.com/ouvrir-un-compte.html?task=registration.activate&token=d76c6ff13ca8bcae0fac85ca67ebf31d>

Après activation vous pourrez vous connecter à <https://arret-tabac-hypnose.com/> en utilisant l'identifiant et le mot de passe suivants :

Identifiant : larciver

Mot de passe : haricot

Repondre Transférer

Vous avez du recevoir un mail de confirmation dans la boîte de réception, si ce n'est pas le cas taper en recherche : Détails du compte utilisateur

Votre boîte mail devrait vous diriger vers les courriers indésirable, soit votre boîte de spams ou votre rubrique promotions si vous en avez une (cela arrive comme sur beaucoup d'envois automatiques).

Une fois sur ce mail il vous faut cliquer sur le lien pour activer votre compte

(il a pu arriver dans les premiers jours que nous activions en grappe les comptes, dans ce cas vous devez vous rendre sur le site et directement vous connecter, à l'aide de votre identifiant et de votre mot de passe)

Un conseil : Gardez précieusement ce mail, car il contient l'identifiant que vous avez choisi, Ainsi que le mot de passe

Si vous revenez sur le site en utilisant le mail d'activation trouvé dans votre mail.

Vous êtes directement connecté (le bouton déconnexion en est la preuve)

Si par contre vous revenez sans passer par le lien (cas où vous auriez été validé automatiquement)

vous trouverez alors en page d'accueil un bouton connexion

Dans ce cas vous devrez vous connecter à votre compte à l'aide de votre identifiant et de votre MDP

Ensuite il vous reste a cliquer dans le menu sur: **rédiger/modifier mon annonce**

connexion

Après avoir cliquer sur le bouton bleu

connexion

Vous arriverez sur une page de connexion classique avec possibilité de récupération en cas d'oubli ...
de votre identifiant ou de votre MDP qui vous seront envoyés automatiquement sur votre mail

Username or Email *



Taper votre identifiant

Mot de passe *



Taper votre mot de passe

☐ Se rappeler de moi

Connexion

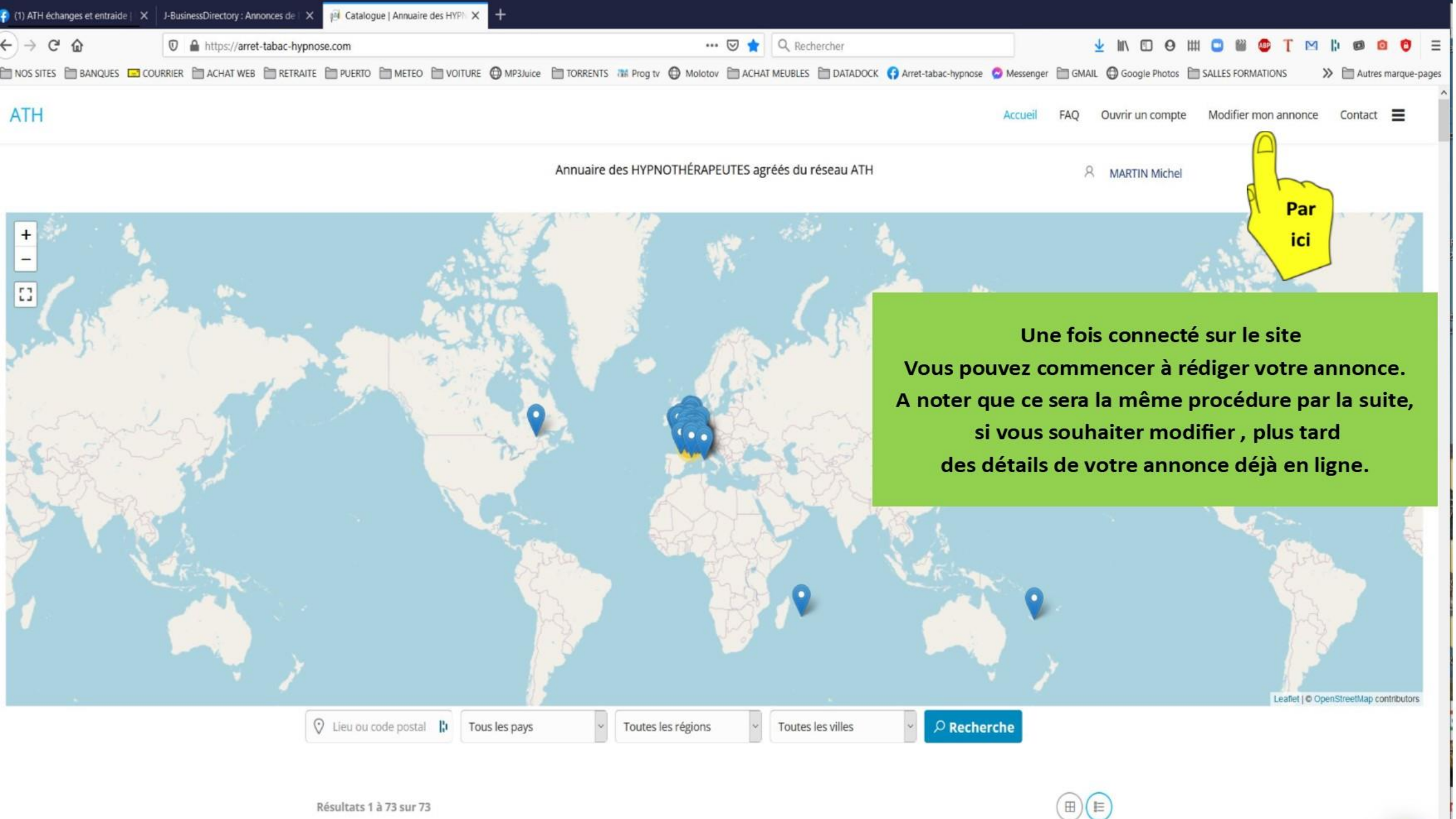


Puis cliquer sur ce bouton

[Mot de passe oublié ?](#)

[Identifiant oublié ?](#)

[Pas encore de compte ?](#)



Annuaire des HYPNOTHÉRAPEUTES agréés du réseau ATH

MARTIN Michel

Par
ici

**Une fois connecté sur le site
Vous pouvez commencer à rédiger votre annonce.
A noter que ce sera la même procédure par la suite,
si vous souhaitez modifier , plus tard
des détails de votre annonce déjà en ligne.**

Lieu ou code postal Tous les pays Toutes les régions Toutes les villes Recherche

Contribution Solidaire

Contribution Solidaire

[Afficher les détails](#)

Date d'expiration: 2024-04-09 [Période d'extension](#)

**Ici, vous pouvez vérifier le statut
de votre annonce**
(Vous n'aurez pas de date, si vous n'êtes pas
à jour de votre contribution)

Détails de l'entreprise

Ces informations seront affichées dans les détails de votre fiche d'entreprise.

Nom de l'entreprise *

HYPNOSOLUTIONS

Alias

martin-2

Site Web

<http://www.hypnosolutions.fr>

Type d'entreprise

Spécialisé en sevrage tabagique ✕

[Désélectionner tout](#)

Mots-clés

Ces mots clés seront utilisés pour identifier votre entreprise.

formation hypnose	x	arret tabac	x	hypnotiseur	x	sevrage tabagique	x	hypnose	x	tabac	x
-------------------	---	-------------	---	-------------	---	-------------------	---	---------	---	-------	---

Détails de l'entreprise

Ces informations seront affichées dans les détails de votre fiche d'entreprise.

Nom de l'entreprise *

Alias

Générer automatiquement à partir du nom de l'article

Site Web

Type d'entreprise

[Désélectionner tout](#)

Mots-clés

Ces mots clés seront utilisés pour identifier votre entreprise.


Slogan de l'entreprise

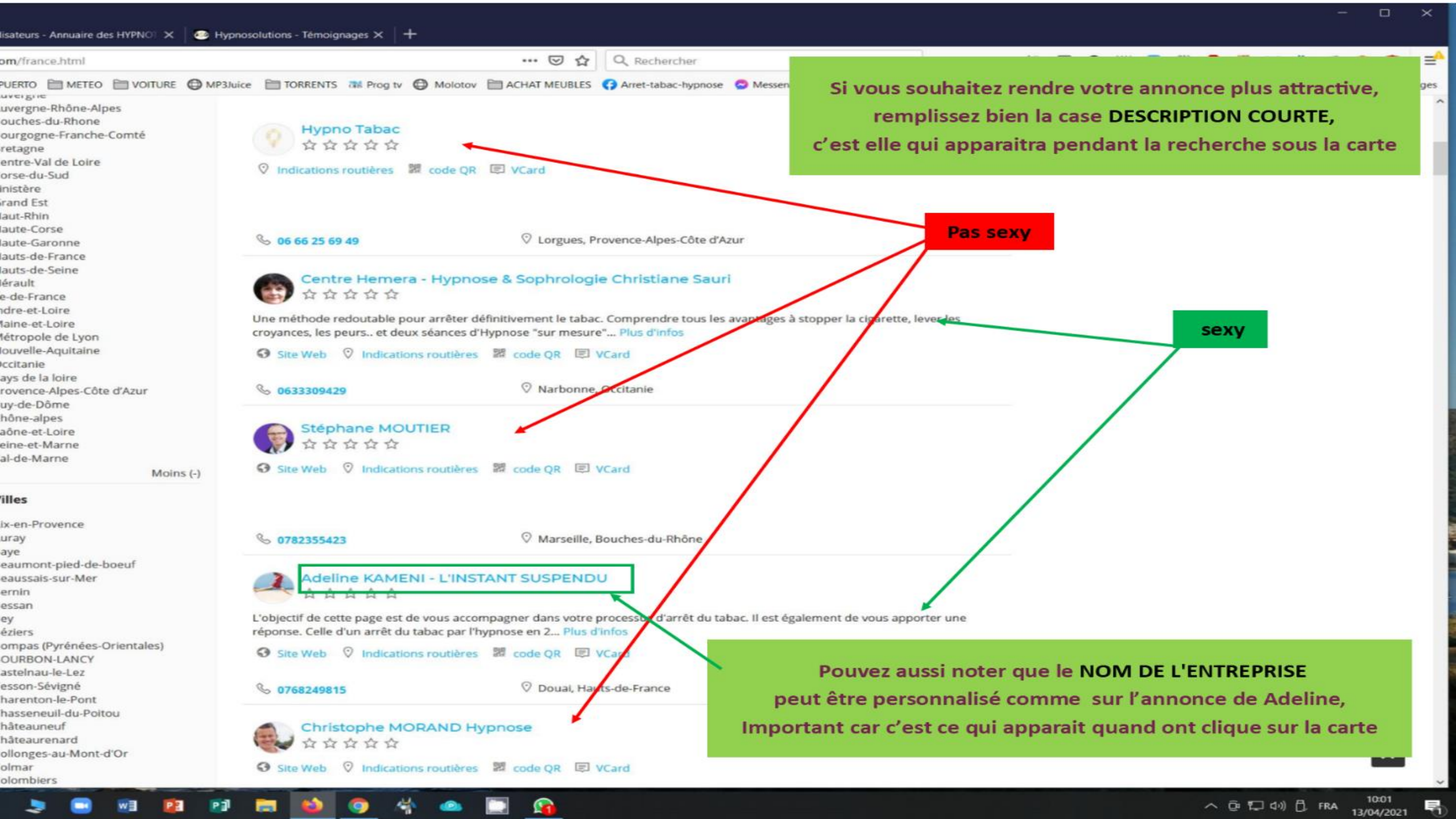
Le slogan apparaîtra dans l'interface de la section Détails de l'entreprise. Il doit être court et suggestif.

Description courte

Ce champ doit contenir la description abrégée de l'entreprise. Il apparaîtra dans la liste des résultats de la recherche. Le texte doit être clair et facile à comprendre par les consultants fumeur potentiels. Le code HTML n'est pas accepté!

Je vous laisse remplir les détails de votre entreprise,
comme vous le souhaitez
Pour infos : Sur chaque rubrique, un petit tutoriel
écrit en gris est la pour vous guider





Si vous souhaitez rendre votre annonce plus attractive, remplissez bien la case **DESCRIPTION COURTE**, c'est elle qui apparaîtra pendant la recherche sous la carte

Pas sexy

sexy

Pouvez aussi noter que le **NOM DE L'ENTREPRISE** peut être personnalisé comme sur l'annonce de Adeline, Important car c'est ce qui apparaît quand on clique sur la carte

Hypno Tabac
☆☆☆☆
Indications routières code QR VCard
06 66 25 69 49
Lorgues, Provence-Alpes-Côte d'Azur

Centre Hemera - Hypnose & Sophrologie Christiane Sauri
☆☆☆☆
Une méthode redoutable pour arrêter définitivement le tabac. Comprendre tous les avantages à stopper la cigarette, lever les croyances, les peurs.. et deux séances d'Hypnose "sur mesure"... Plus d'infos
Site Web Indications routières code QR VCard
0633309429
Narbonne, Occitanie

Stéphane MOUTIER
☆☆☆☆
Site Web Indications routières code QR VCard
0782355423
Marseille, Bouches-du-Rhône

Adeline KAMENI - L'INSTANT SUSPENDU
☆☆☆☆
L'objectif de cette page est de vous accompagner dans votre processus d'arrêt du tabac. Il est également de vous apporter une réponse. Celle d'un arrêt du tabac par l'hypnose en 2... Plus d'infos
Site Web Indications routières code QR VCard
0768249815
Douai, Hauts-de-France

Christophe MORAND Hypnose
☆☆☆☆
Site Web Indications routières code QR VCard

Emplacement de l'entreprise

Entrez les détails de localisation de la fiche d'entreprise

Ex : 76360

Entrez votre adresse pour la complétion automatique

Numéro de rue *

Adresse *

Pays *

Région

Ville *

Code postal *

Publier uniquement ma ville et ma région

Oui

Non



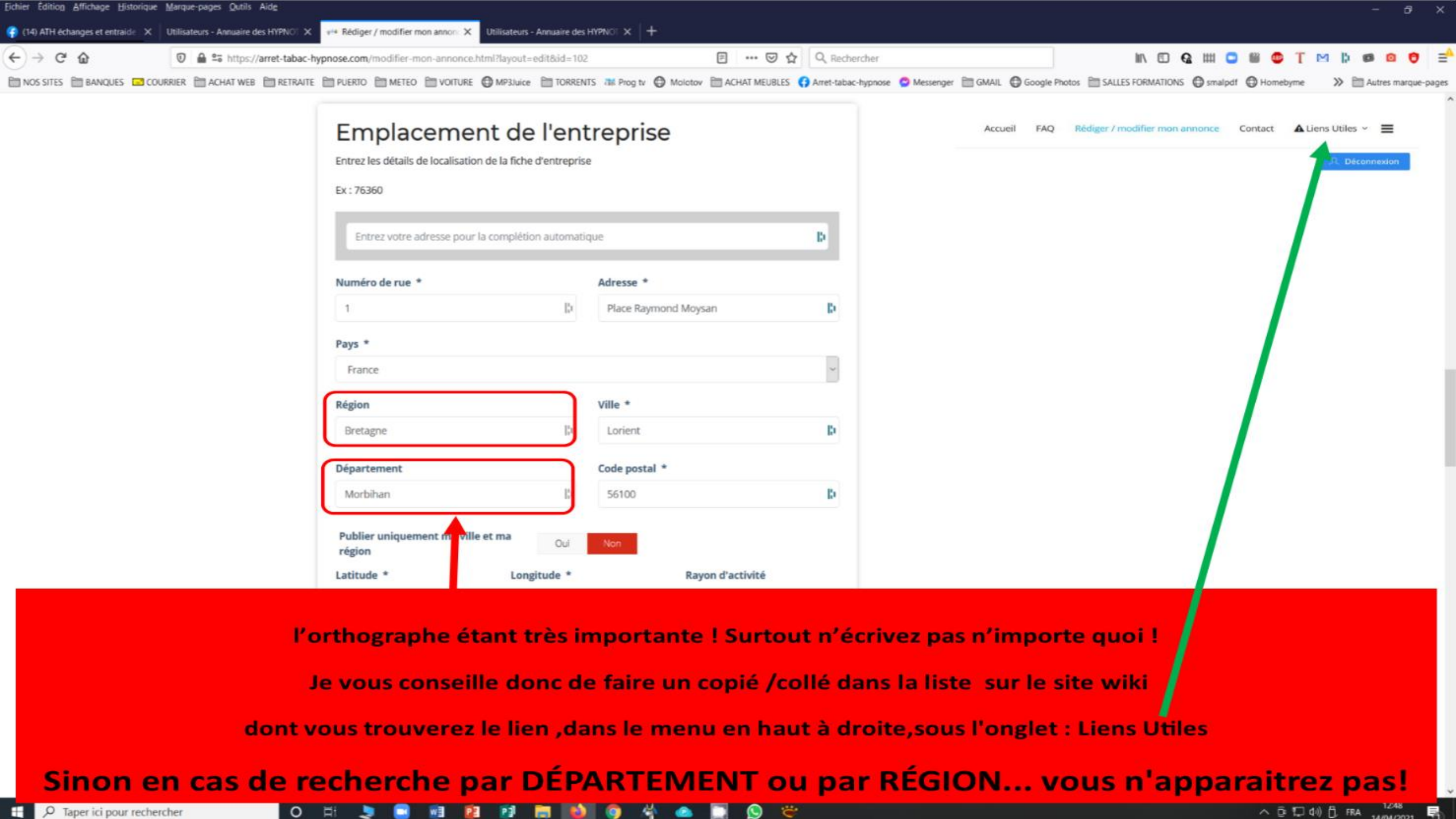
Dans la première case ,je vous conseille de rentrer soit le code postal soit le nom de votre ville, et de cliquer sur la case du menu déroulant qui vous parait la plus judicieuse, cela sert juste à vous ouvrir la carte au bon endroit,

ce qui vous éviteras de chercher les coordonnées GPS de votre cabinet , pour poser le petit repère bleu de votre cabinet.

Merci de bien renseigner les champs en dessous, mais ça vous devriez pouvoir vous débrouiller ...

Pour la région, allez voir sur google dans quelle REGION OFFICIELLE, vous habitez (et l'orthographe !) ,car les premiers inscrits ont fait n'importe quoi ce qui a générer un menus déroulant « délirant » pour les recherches des fumeurs .

EXEMPLE : Si on tape en recherche région : Bretagne ont trouve seulement 2 hypnos...



Emplacement de l'entreprise

Entrez les détails de localisation de la fiche d'entreprise

Ex : 76360

Entrez votre adresse pour la complétion automatique

Numéro de rue *

1

Adresse *

Place Raymond Moysan

Pays *

France

Région

Bretagne

Ville *

Lorient

Département

Morbihan

Code postal *

56100

Publier uniquement ma ville et ma région

Oui

Non

Latitude *

Longitude *

Rayon d'activité

Accueil

FAQ

Rédiger / modifier mon annonce

Contact

Liens Utiles

Déconnexion

l'orthographe étant très importante ! Surtout n'écrivez pas n'importe quoi !

Je vous conseille donc de faire un copié /collé dans la liste sur le site wiki

dont vous trouverez le lien ,dans le menu en haut à droite,sous l'onglet : Liens Utiles

Sinon en cas de recherche par DÉPARTEMENT ou par RÉGION... vous n'apparaîtrez pas!

Numéro de rue *

59

Adresse *

impasse pierrot

Pays *

France

Région

Auvergne-Rhone-Alpes

Ville *

montcul

La carte sera déjà zoomé, sur votre commune, vous n'aurez plus qu'à jouer avec le zoom ,
afin de positionner l'icone de votre souris en forme de petite main blanche ,
à l'emplacement exacte de votre cabinet, ainsi le repère bleu se repositionnera automatiquement.
Et cela remplira les 2 champs de latitude et de longitude...

* Ce champ est requis

Choisissez l'emplacement exact de votre adresse : en cliquant sur la carte ci-dessous, en déplaçant votre souris servant du zoom .

* Ce champ est requis

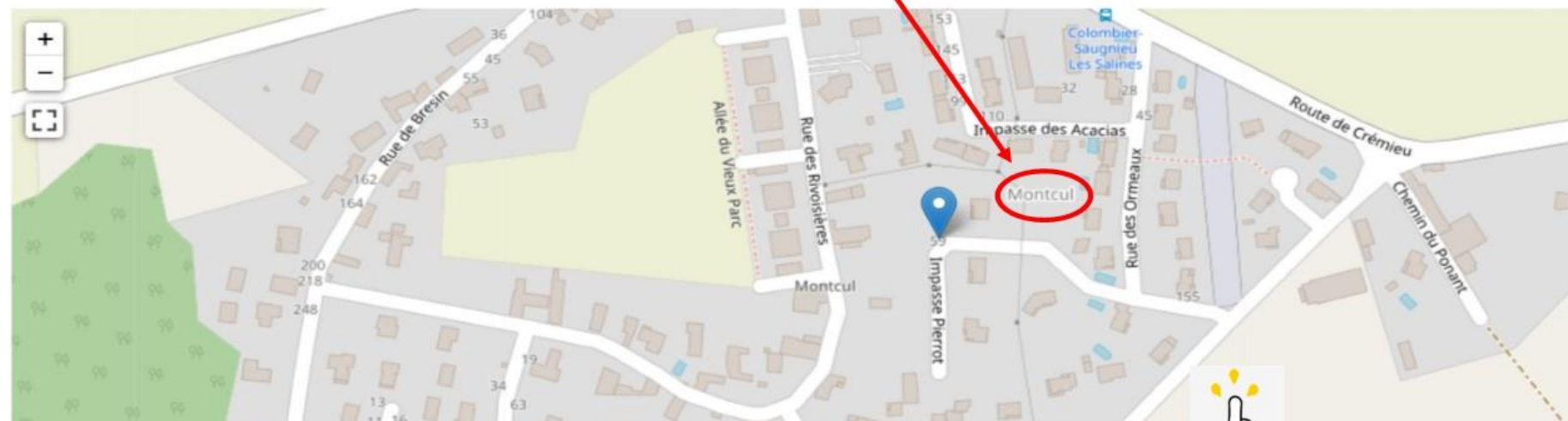
45.71346231637192

Choisissez l'emplacement exact de votre adresse : en cliquant sur la carte ci-dessous, en déplaçant votre souris servant du zoom .

* Ce champ est requis

5.128346085466547

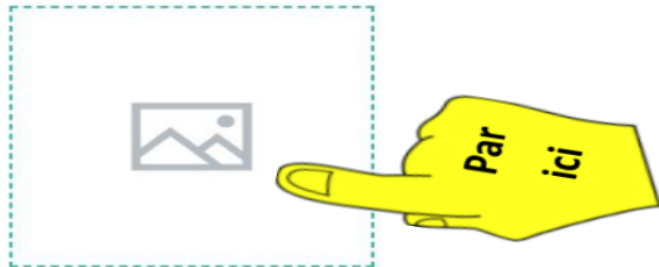
Veuillez définir le rayon pour le secteur d'activité de votre prise.



Ajouter une image pour représenter votre annonce

Téléchargez votre image. Elle sera utilisée comme image principale dans la liste des résultats de recherche et dans les détails de votre fiche d'entreprise

Sélectionnez un fichier JPG / GIF ou PNG.



La vous pouvez choisir une image de vous
ou bien votre logo (si vous vous trouvez moche)
Cette image apparait lorsque quelqu'un vous cherche
Il me semble plus judicieux de mettre votre bouille
(Après il parait que Photoshop fait des miracle...)

Upload

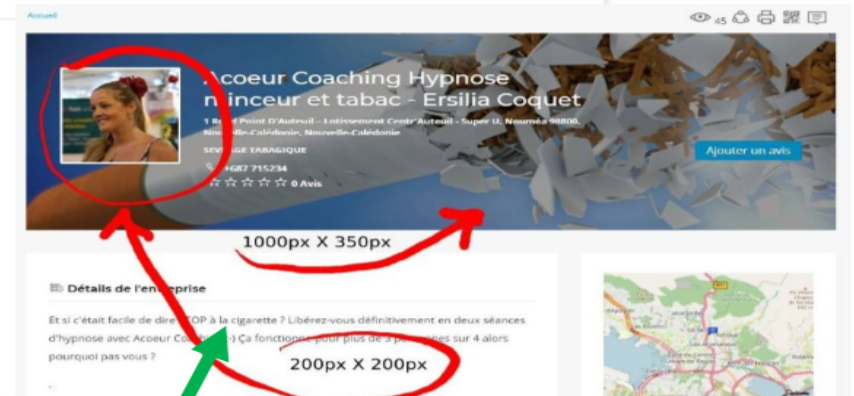
Supprimer le logo

Ajouter une image de couverture

Téléchargez une image qui servira de couverture d'arrière-plan dans la vue des détails de votre fiche d'entreprise.

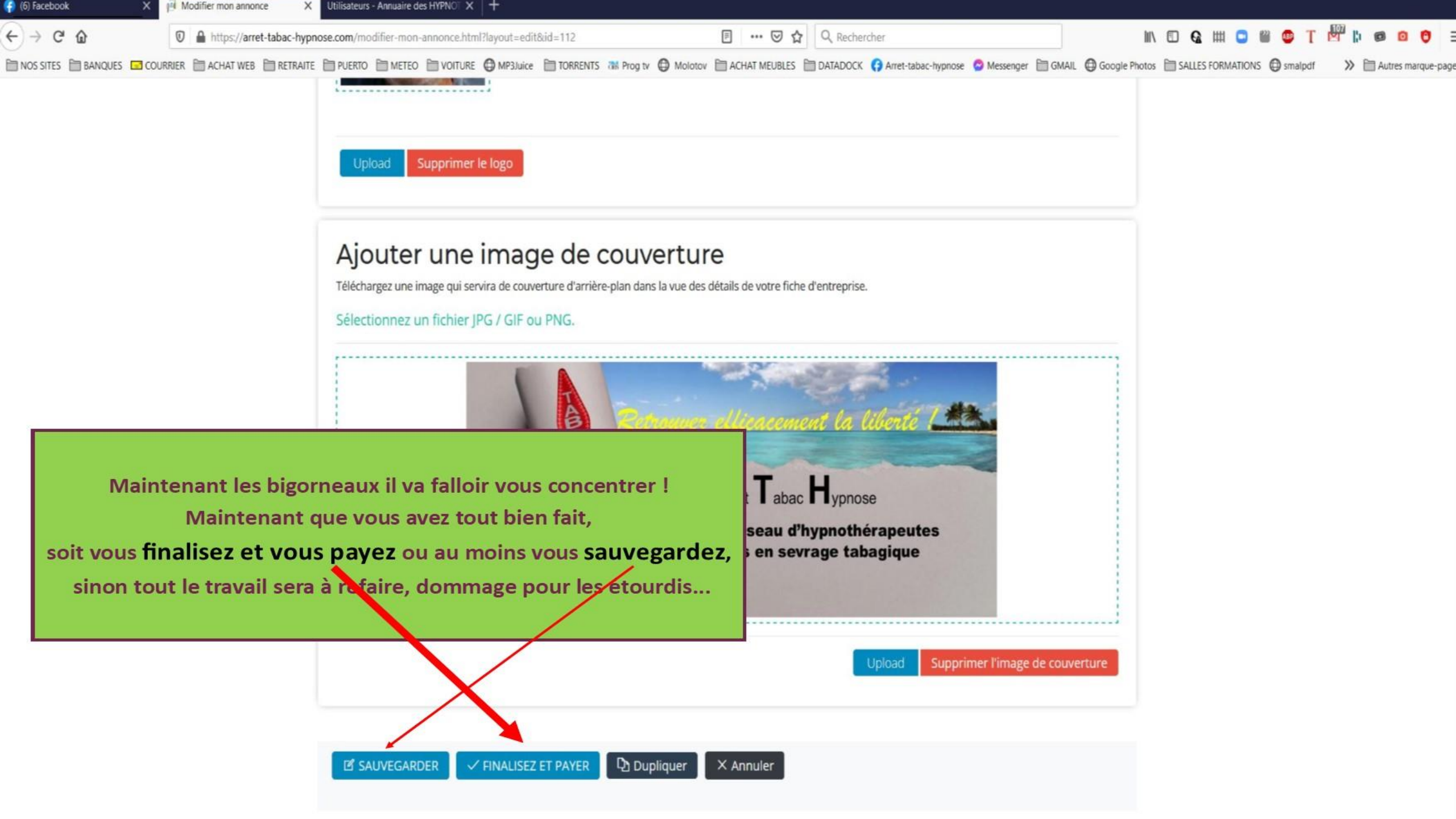
Sélectionnez un fichier JPG / GIF ou PNG.

La, ça se complique, pas évident de mettre la photo de votre choix au bon format,
ils y en a quelque uns qui ont déjà galéré...
Il parait que le secret est de redimensionner la photo en ligne ou avec un logiciel avant de
la télécharger ici .



Upload

Supprimer l'image de couverture



Maintenant les bigorneaux il va falloir vous concentrer !
Maintenant que vous avez tout bien fait,
soit vous finalisez et vous payez ou au moins vous sauvegardez,
sinon tout le travail sera à refaire, dommage pour les étourdis...

Veuillez saisir vos détails

Prénom

COVER Larry

Nom

Email

laricover@gmail.com

Téléphone

061134271

Nom de l'entreprise

laricover hypnose

Contribution Solidaire

Nouvelle liste laricover hypnose - Contribution Solidaire 10.00 €

Sous-total: 10.00 €

Total: 10.00 €

Par
ici

Sur cette page votre seule mission est de **COUPER** votre nom la et de le **COPIER** ICI

Le fait d'avoir cliqué sur le bouton bleu ,vous a amené sur la page de renseignement pour faire une facture
sauf que nous n'avons pas envie , de bosser sans compter notre temps
et en plus de payer 30% d'impôts sur votre contribution solidaire, comme ci c'était du bénéfice.

Votre contribution solidaire ne sera donc pas déductible de vos impôts, il n'y aura pas de facture... Merci de votre compréhension

Il ne vous reste plus qu'à ,ne pas oublier de payer

Auvergne-Rhone-Alpes

38230

Par
ici

Continuer >>

9) facebook

Modifier mon annonce

Utilisateurs - Annuaire des HYPNOU

https://arret-tabac-hypnose.com/modifier-mon-annonce.html?view=payment&orderId=129

Rechercher

NOS SITES

BANQUES

COURRIER

ACHAT WEB

RETRAITE

PUERTO

METEO

VOITURE

MP3Juice

TORRENTS

Prog tv

Molotov

ACHAT MEUBLES

DATADOCK

Arret-tabac-hypnose

Messenger

EMAIL

Google Photos

SALLES FORMATIONS

smalpdf

Autres marque-pages

ATH

Accueil

FAQ

Ouvrir un compte

Modifier mon annonce

Contact

COVER Larry

Produit / Service	Total
Contribution Solidaire	
Upgrade laricover hypnose - Contribution Solidaire	10.00 €
Sous-total:	10.00 €
Total:	10.00 €


Veuillez entrer votre coupon ici


Appliquer

Détails de l'invité

Larry COVER
laricover hypnose
impasse pierrot
montcul 38230,
laricover@gmail.com
061134271
[Edit details](#)

Méthodes de paiement

☐  Andrei Sakharov

☒  Virement

Le paiement s'effectue par virement bancaire. Vous recevrez un courrier électronique avec les détails du paiement.

Continuer >>

PayPal

10,00 EUR

Connectez-vous à PayPal

Avec un compte PayPal, les achats éligibles sont couverts par notre règlement sur la protection des achats. Vous pouvez également vous inscrire à notre programme Frais de retour remboursés. [Voir les conditions](#)

Mot de passe

Mot de passe oublié ?

Connexion

ou

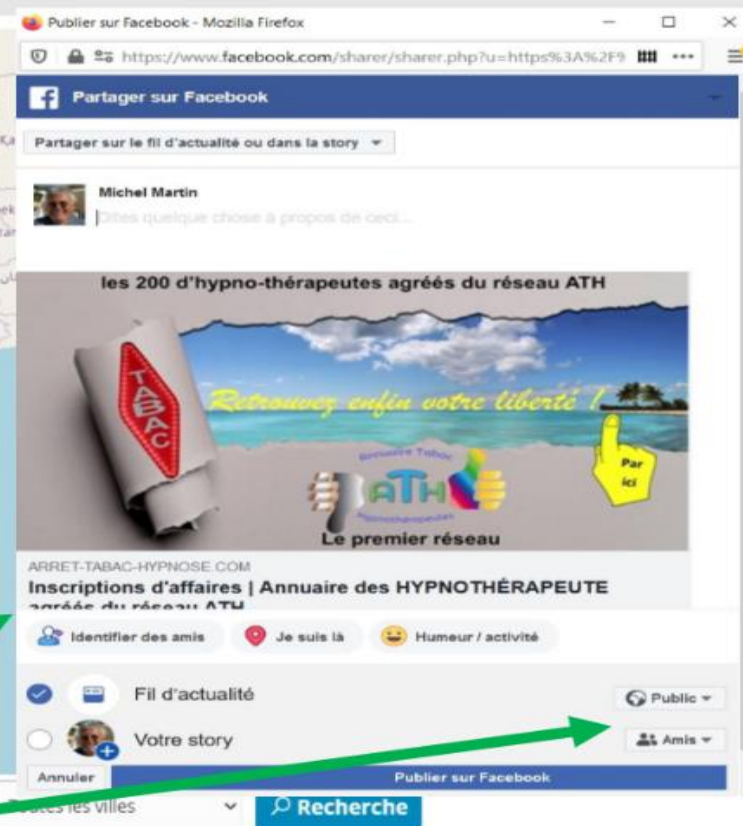
Ouvrir un compte

Annuler et retourner sur [contact@pionetion.fr](#)

Français | English

Sinon, par virement

Si vous cochez PAYPAL, vous serez redirigé sur la page habituelle



Si vous cliquez, par exemple sur le bouton Facebook, cela vous ouvre, cette fenêtre directement.

Vous n'avez plus qu'à sélectionner ou vous souhaitez publier le lien...

Puis à appuyer sur le bouton bleu en bas :

Publiez sur facebook

ATH

Annuaire des HYPNOTHÉRAPEUTES agréés du réseau ATH

MARTIN Michel

Si malgré le visionnage du tutoriel en diaporama,
vous butez encore sur un problème **sérieux...**

Résultats 1 à 73 sur 73

0 9 A B C D E F G H I J K L M N O P Q R S T U V W X Y Z Tous

Cliquer sur le bouton vert et
vous pourrez chatter en direct avec « Dieu le créateur » (du site) : Andrei

ici Par

**Mais compte tenu
des améliorations à venir du site
ou des difficultés rencontrées,
ce tuto est appelé à évoluer,
alors n'hésitez pas
à revenir le consulter,
Par exemple pour faire
une modification
sur votre annonce tout(e) seul(e)
comme des grand(e)s...**

